



1- İnternet tarayıcınızdan “<https://www.turkiye.gov.tr/>” adresine girip, sağ üst köşeden “**sisteme giriş**” için tıklayınız.





2- **“T.C.Kimlik numaranız”** ve PTT’ den alınmış **“e-devlet şifreniz”** ile sisteme giriş yapınız.


**e-Devlet Kapısı** Kimlik Doğrulama Sistemi


Giriş Yapılacak Adres www.turkiye.gov.tr
Giriş Yapılacak Uygulama e-Devlet Kapısı





 e-Devlet Şifresi

 Mobil İmza

 e-İmza



 T.C. Kimlik Kartı

 İnternet Bankacılığı



T.C. Kimlik Numaranızı ve e-Devlet Şifrenizi kullanarak kimliğiniz doğrulandıktan sonra işleminize kaldığınız yerden devam edebilirsiniz.  e-Devlet Şifresi Nedir, Nasıl Alınır?


* T.C. Kimlik No


12345678999

 Sanal Klavye  Yazarken Gizle

* e-Devlet Şifresi

 Sanal Klavye  Şifremi Unuttum

Dikkat: Üst Karakter ( Caps Lock) tuşunuz açık.

* e-Devlet  şifrenizi unutmanız durumunda doğruladığınız cep telefonunuzdan yenileme işlemi yapabilirsiniz.

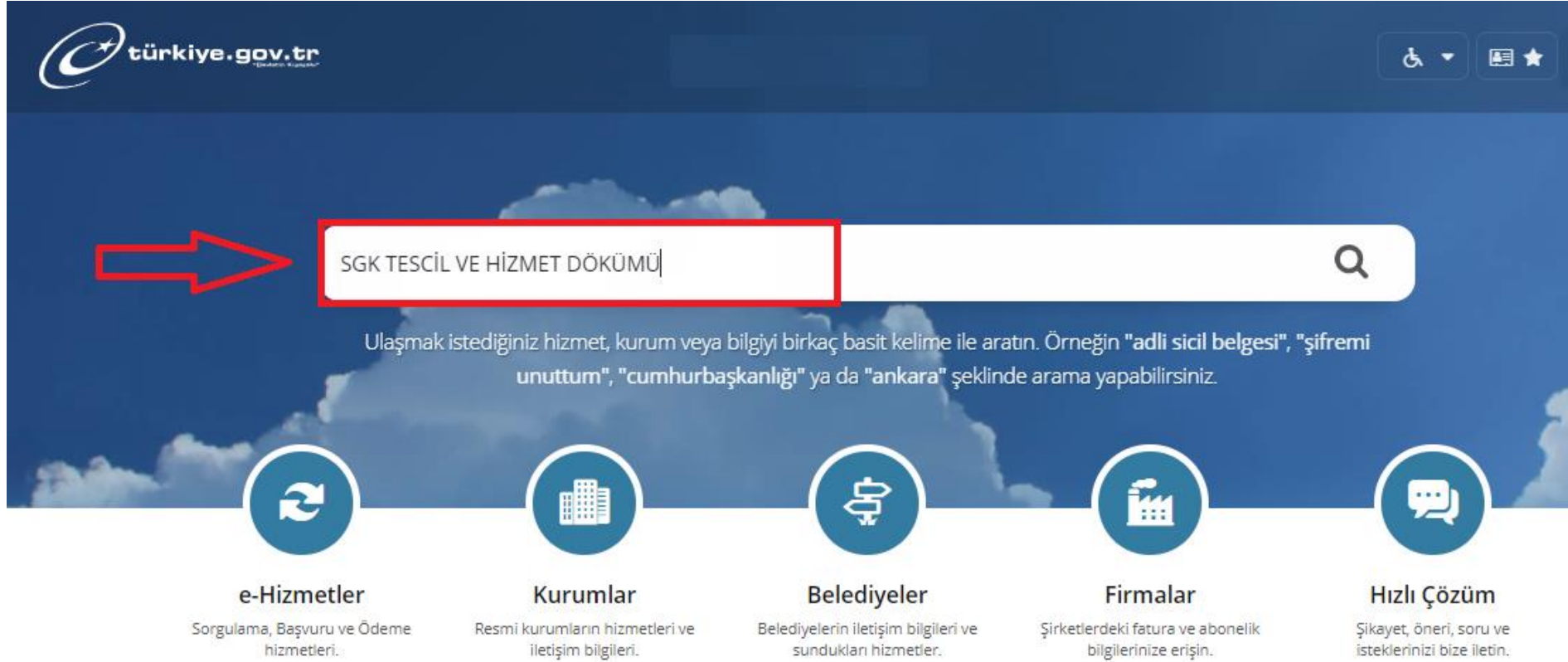
< İptal Et

Giriş Yap >


© 2021, Ankara - Tüm Hakları Saklıdır



Gizlilik ve Güvenlik Hızlı Çözüm Merkezi


3- Arama butonuna “**SGK TESCİL VE HİZMET DÖKÜMÜ**” yazınız,





4- Açılan sayfanın sol üst köşesinde yer alan «**BARKODLU BELGE OLUŞTUR**» tıklayınız.










Size nasıl yardım edebilirim? 


 > Sosyal Güvenlik Kurumu > SGK Tescil ve Hizmet Dökümü / İşyeri Unvan Listesi

 Sosyal Güvenlik Kurumu
SGK Tescil ve Hizmet Dökümü / İşyeri Unvan Listesi



Bu hizmet Sosyal Güvenlik Kurumu işbirliği ile e-Devlet Kapısı altyapısı üzerinden sunulmaktadır.

Barkodlu Belge Oluştur 

 Yazdır

Bu hizmeti kullanarak 4A/4B/4C tescil bilgilerinizi, aylık bilgilerinizi ve hizmet dökümünüzü görüntüleyerek barkodlu belge oluşturabilirsiniz.

Adı Soyadı

Cinsiyeti

T.C. Kimlik No

Baba Adı

Ana Adı

Doğum Yeri

Doğum Tarihi

ÖNERİLEN HİZMETLER

4B Hizmet Bilgisi


Medula Optik Cam ve Çerçeve Bilgisi Sorgulama


Gelir, Aylık, Ödenek Talep Belgesinin Verilmesi

4A Hizmet Dökümü (Son 6 ay)

Sosyal Güvenlik Kayıt Belgesi Sorgulama

5- Açılan sayfada SGK Tescil ve Hizmet Dökümü kayıtlarını «**DOSYA İNDİR**» ile bilgisayarınıza indirdikten sonra alabilirsiniz.



 Sosyal Güvenlik Kurumu

SGK Tescil ve Hizmet Dökümü / İşyeri Unvan Listesi

☆

🐦

f

💬

Bu hizmet Sosyal Güvenlik Kurumu işbirliği ile e-Devlet Kapısı altyapısı üzerinden sunulmaktadır.

ÖNERİLEN HİZMETLER

[4B Hizmet Bilgisi](#)

[Medula Optik Cam ve Çerçeve Bilgisi Sorgulama](#)


[Gelir, Aylık, Ödenek Talep Belgesinin Verilmesi](#)


[4A Hizmet Dökümü \(Son 6 ay\)](#)


[Sosyal Güvenlik Kayıt Belgesi Sorgulama](#)


E-Posta Gönder

+ Yeni Sorgu

 Dosya İndir


 İşlem Başarılı. Barkod No:


 Bu Sayfayı DOĞRUDAN YAZDIRMAYINIZ!
Bu belgenin çıktısını almak için yukarıda bulunan "Dosyayı İndir" düğmesine tıklayarak bilgisayarınıza indiriniz.


 sgk-tescil-ve-hizmet-dokumu

1 / 3

75%







T.C.

SOSYAL GÜVENLİK KURUMU BAŞKANLIĞI

EMEKLİLİK HİZMETLERİ GENEL MÜDÜRLÜĞÜ

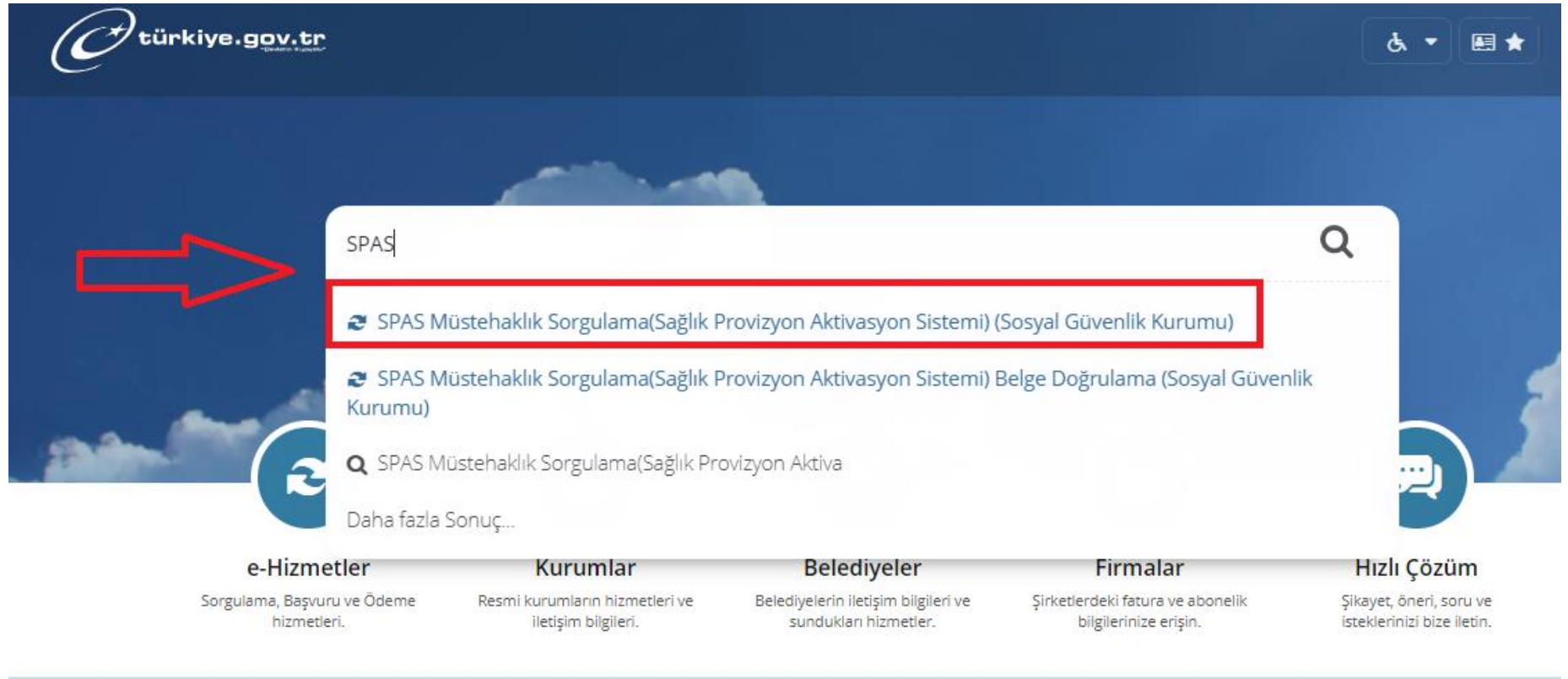
22.03.2021

Konu

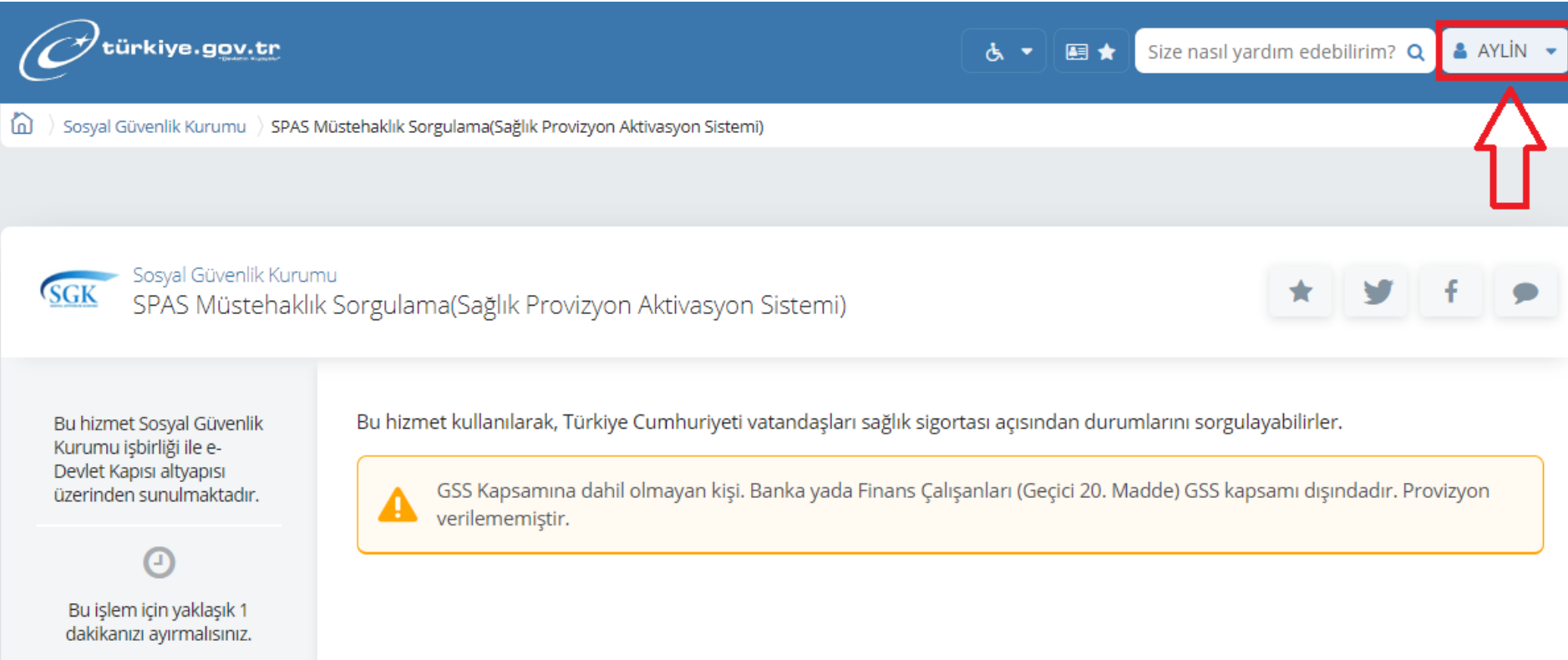
: Sigortalılık Tescil Ve Hizmet Kaydı Tespiti

İLGİLİ MAKAMA

6- Arama butonuna **“SPAS Müstehaklık Sorgulama (Sağlık Provizyon Aktivasyon Sistemi)”** yazınız.



7- Açılan sayfanın klavyedeki Print Screen/Sysrq tuşu ile ekran görüntüsünü **SAĞ ÜST KÖŞEDE « İSİM » GÖZÜKECEK ŞEKİLDE** yazdırınız.



The screenshot shows the Türkiye.gov.tr website. The top navigation bar is blue and contains the Türkiye.gov.tr logo, accessibility icons, a search bar, and a user profile dropdown menu. The user's name 'AYLİN' is visible in the dropdown menu, which is highlighted with a red box and a red arrow. Below the navigation bar, the breadcrumb trail shows 'Sosyal Güvenlik Kurumu' and 'SPAS Müstehaklık Sorgulama(Sağlık Provizyon Aktivasyon Sistemi)'. The main content area features the SGK logo and the title 'SPAS Müstehaklık Sorgulama(Sağlık Provizyon Aktivasyon Sistemi)'. On the left, there is a sidebar with information about the service and a clock icon indicating a 1-minute wait time. The main content area contains a message about the service and a warning box stating that the user is not covered by the GSS (General Social Security) and that a provision cannot be made.

türkiye.gov.tr

Size nasıl yardım edebilirim? AYLİN

Sosyal Güvenlik Kurumu > SPAS Müstehaklık Sorgulama(Sağlık Provizyon Aktivasyon Sistemi)

SGK Sosyal Güvenlik Kurumu
SPAS Müstehaklık Sorgulama(Sağlık Provizyon Aktivasyon Sistemi)

Bu hizmet Sosyal Güvenlik Kurumu İşbirliği ile e-Devlet Kapısı altyapısı üzerinden sunulmaktadır.

Bu işlem için yaklaşık 1 dakikanızı ayırmalısınız.

Bu hizmet kullanılarak, Türkiye Cumhuriyeti vatandaşları sağlık sigortası açısından durumlarını sorgulayabilirler.

GSS Kapsamına dahil olmayan kişi. Banka yada Finans Çalışanları (Geçici 20. Madde) GSS kapsamı dışındadır. Provizyon verilememiştir.